

Windows

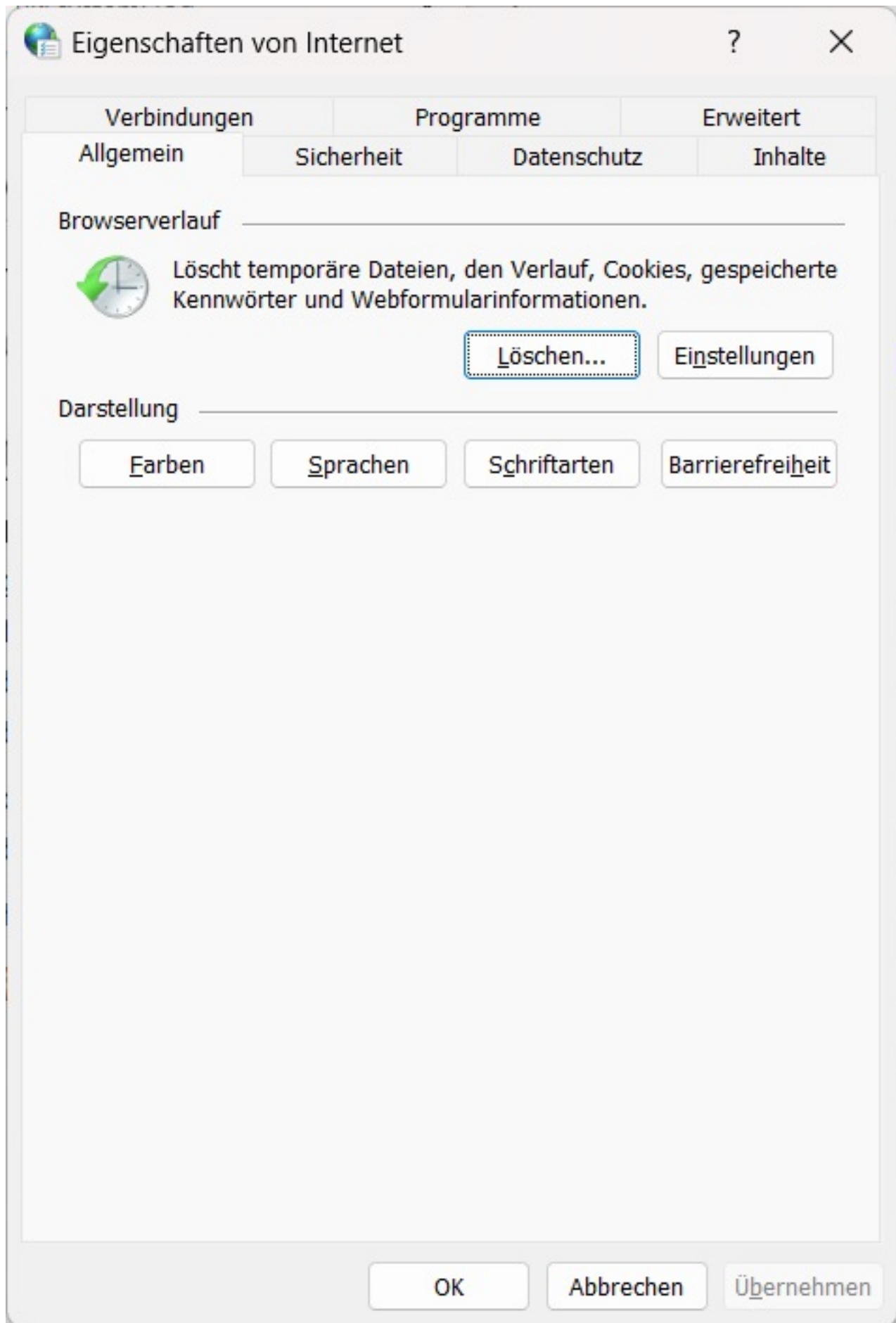
Wie kann ich in Windows 11 den Internet Explorer öffnen?

- In Windows 11 lässt sich der **Browser** Internet Explorer nicht mehr wie früher über das Menü öffnen.
- Um ihn in Windows 11 zu **starten**, gehen Sie wie unten beschrieben vor.
- Geben Sie im Windows-**Suchfeld** Internetoptionen ein und öffnen Sie den Menü-Punkt Internetoptionen - Systemsteuerung.



- Es öffnet sich der **Dialog** Eigenschaften von Internet.

Windows



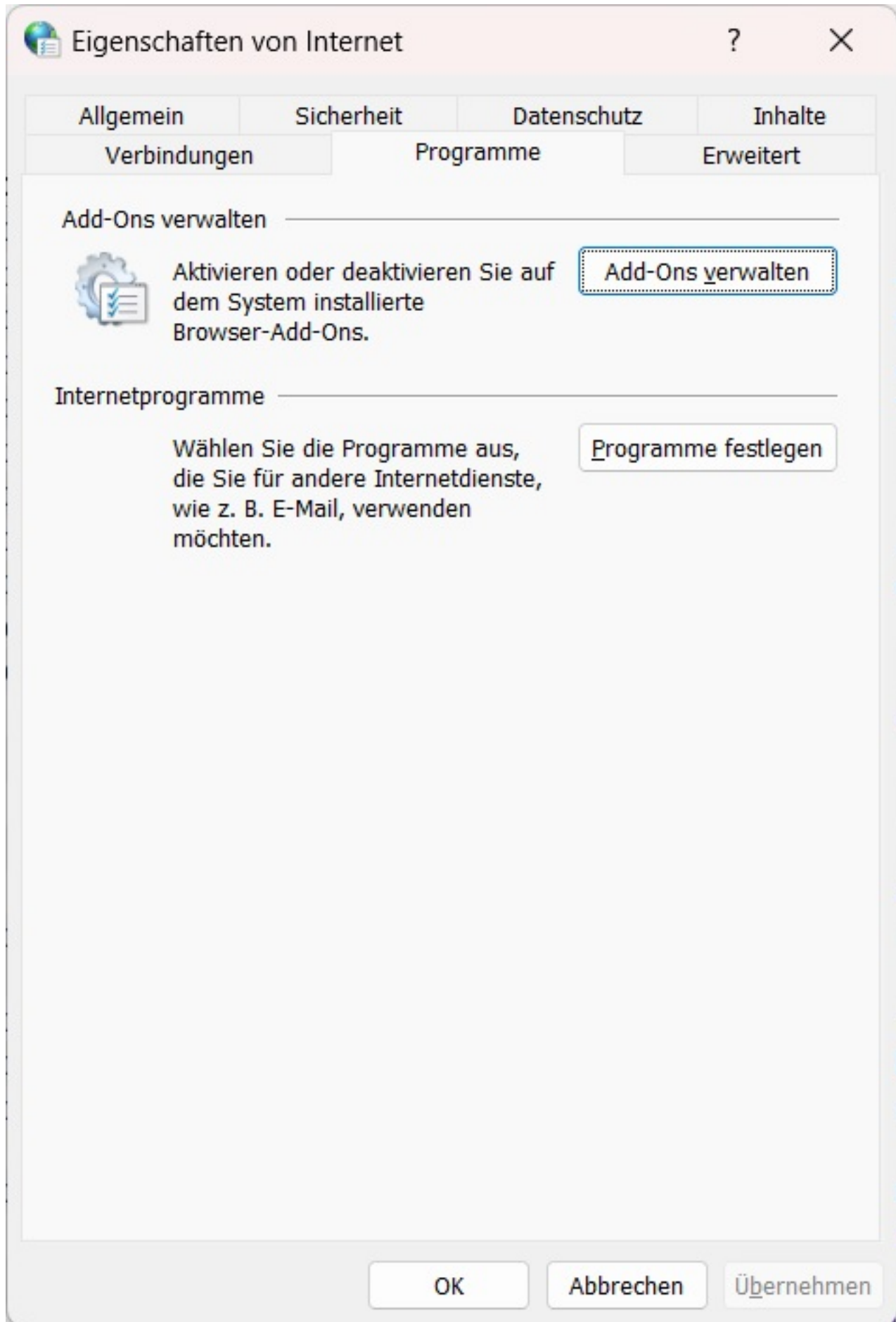
- Wechseln Sie auf den **Reiter** Programme.

Seite 2 / 4

(c) 2024 Christian Steiner <steiner-christian@outlook.de> | 2024-05-20 21:01

URL: <https://www.derinternetfinder.de/content/6/1876/de/wie-kann-ich-in-windows-11-den-internet-explorer-oeffnen.html>

Windows



- Klicken Sie unter Add-Ons verwalten auf den **Button** Add-Ons verwalten.

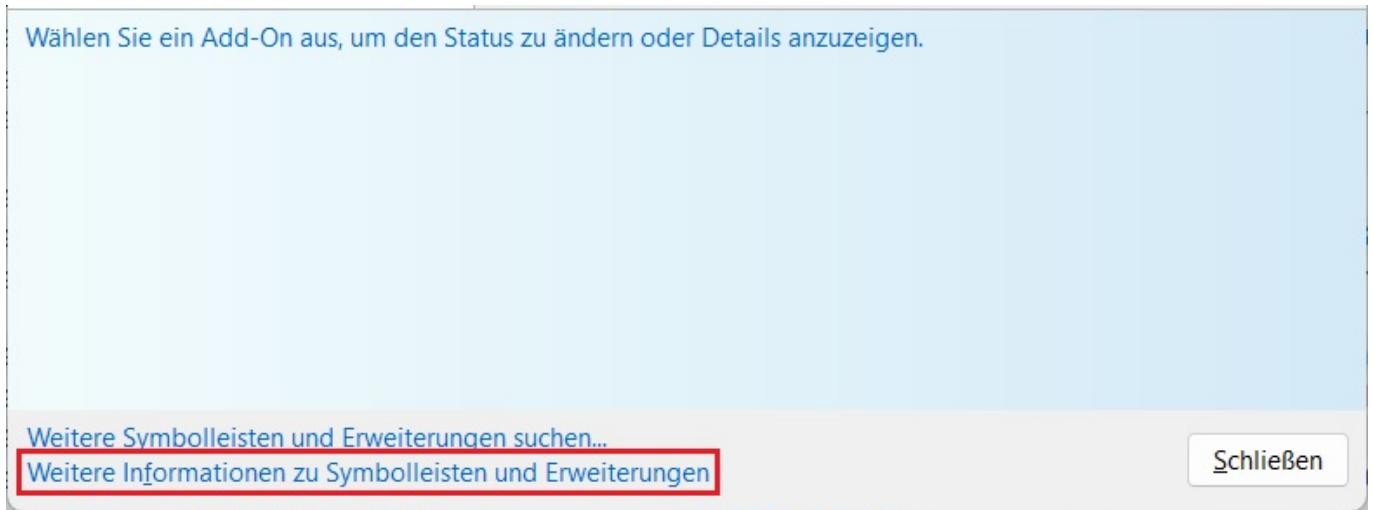
Seite 3 / 4

(c) 2024 Christian Steiner <steiner-christian@outlook.de> | 2024-05-20 21:01

URL: <https://www.derinternetfinder.de/content/6/1876/de/wie-kann-ich-in-windows-11-den-internet-explorer-oeffnen.html>

Windows

- Es öffnet sich der **Dialog** Add-Ons verwalten.
- Klicken Sie in diesem Dialog links unten auf den **Link** Weitere Informationen zu Symbolleisten und Erweiterungen.



- Der Internet Explorer **öffnet** sich.

Eindeutige ID: #2879

Verfasser:

Letzte Änderung: 2023-05-17 17:30