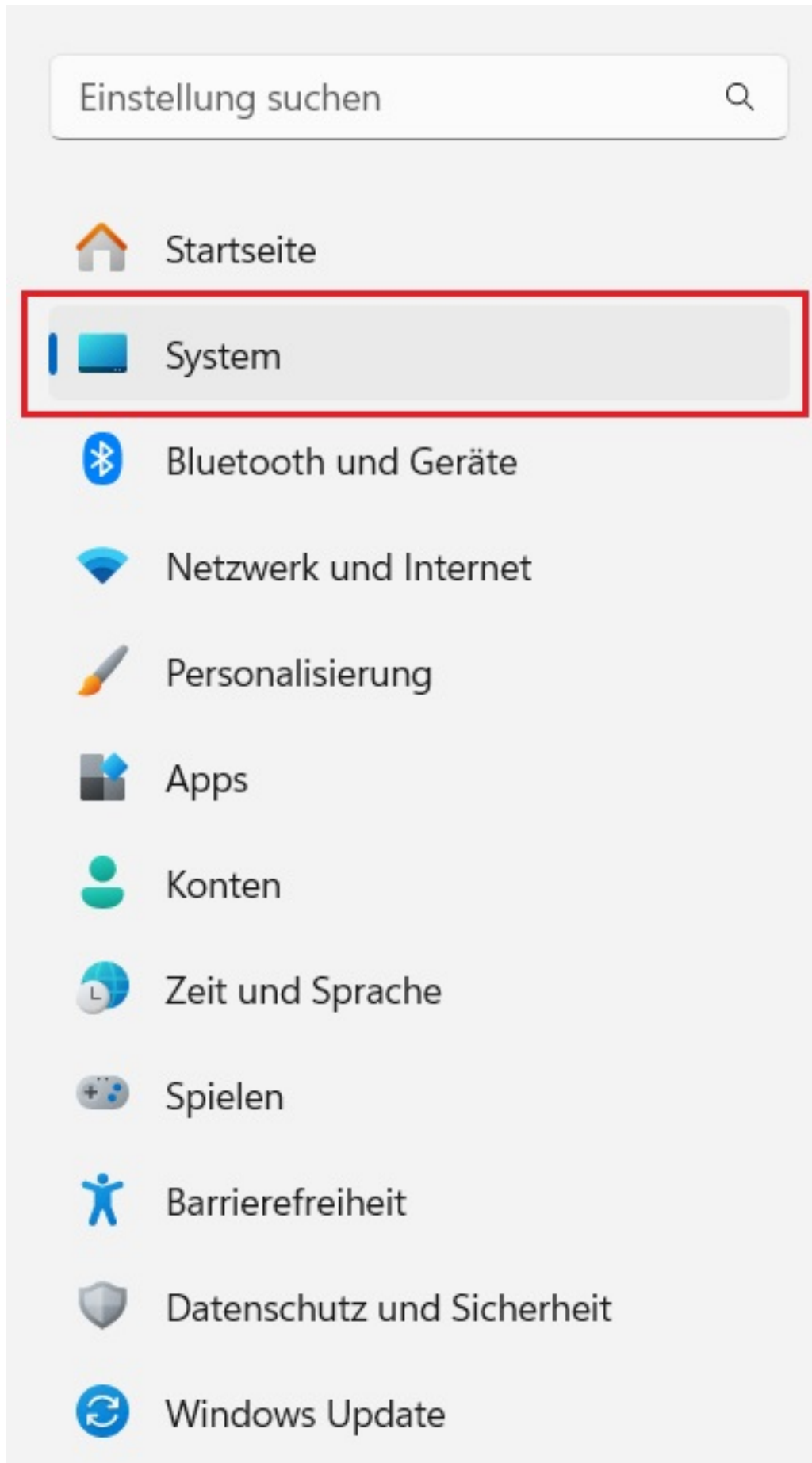


Computing

Wie kann ich in Windows die Anzeige von Eilmeldungen deaktivieren bzw. ausschalten?

- In Microsoft Windows gibt es die Möglichkeit, sich über wichtige **Nachrichten** des Tages informieren zu lassen.
- Dies geschieht über einen kleinen **Dialog**, der rechts unten über der Taskleiste eingeblendet wird und die relevante **Schlagzeile** anzeigt (wenn man auf diese klickt, wird die **Meldung** in der Nachrichten-App angezeigt).
- Sie haben die Möglichkeit, die Anzeige dieser Eilmeldungen über eine **Option** bzw. **Einstellung** wieder zu deaktivieren.
- **Öffnen** Sie in dazu in Windows die Einstellungen (klicken Sie dazu auf die Windows-Schaltfläche oder die Lupe und wählen Sie den Menü-Punkt Einstellungen).
- Es öffnet sich der **Dialog** Einstellungen.
- **Öffnen** Sie hier auf der linken Seite den Abschnitt System.

Computing



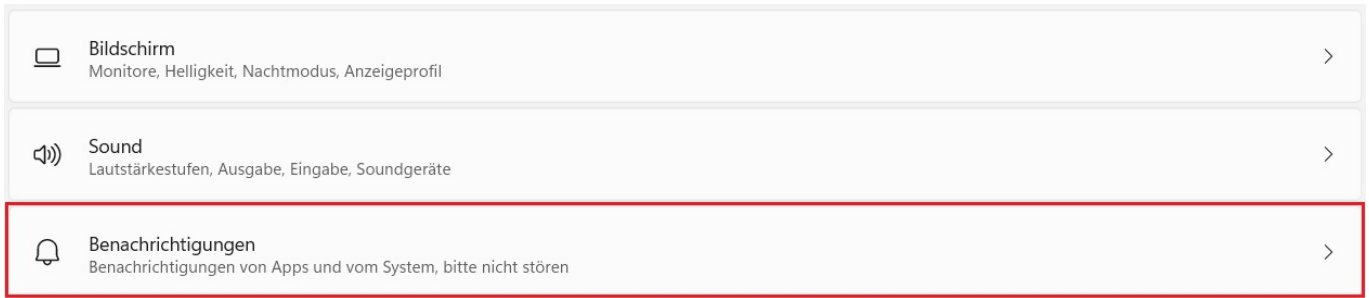
- **Öffnen** Sie den Abschnitt Benachrichtigungen (Benachrichtigungen von Apps und vom System, bitte nicht stören).

Seite 2 / 3


(c) 2024 Christian Steiner <steiner-christian@outlook.de> | 2024-05-10 17:43

JURL: <https://www.derinternetfinder.de/content/1/1977/de/wie-kann-ich-in-windows-die-anzeige-von-eilmeldungen-deaktivieren-bzw-ausschalten.htm>

Computing



- **Scrollen** Sie nach unten und deaktivieren Sie im Abschnitt Benachrichtigungen von Apps und anderen Absendern abrufen die Option Nachrichten (Banner, Sounds), indem Sie diese auf Aus stellen.



- Nun werden von Windows keine Eilmeldungen mehr **eingebildet**.

Eindeutige ID: #2980

Verfasser:

Letzte Änderung: 2024-03-12 14:29