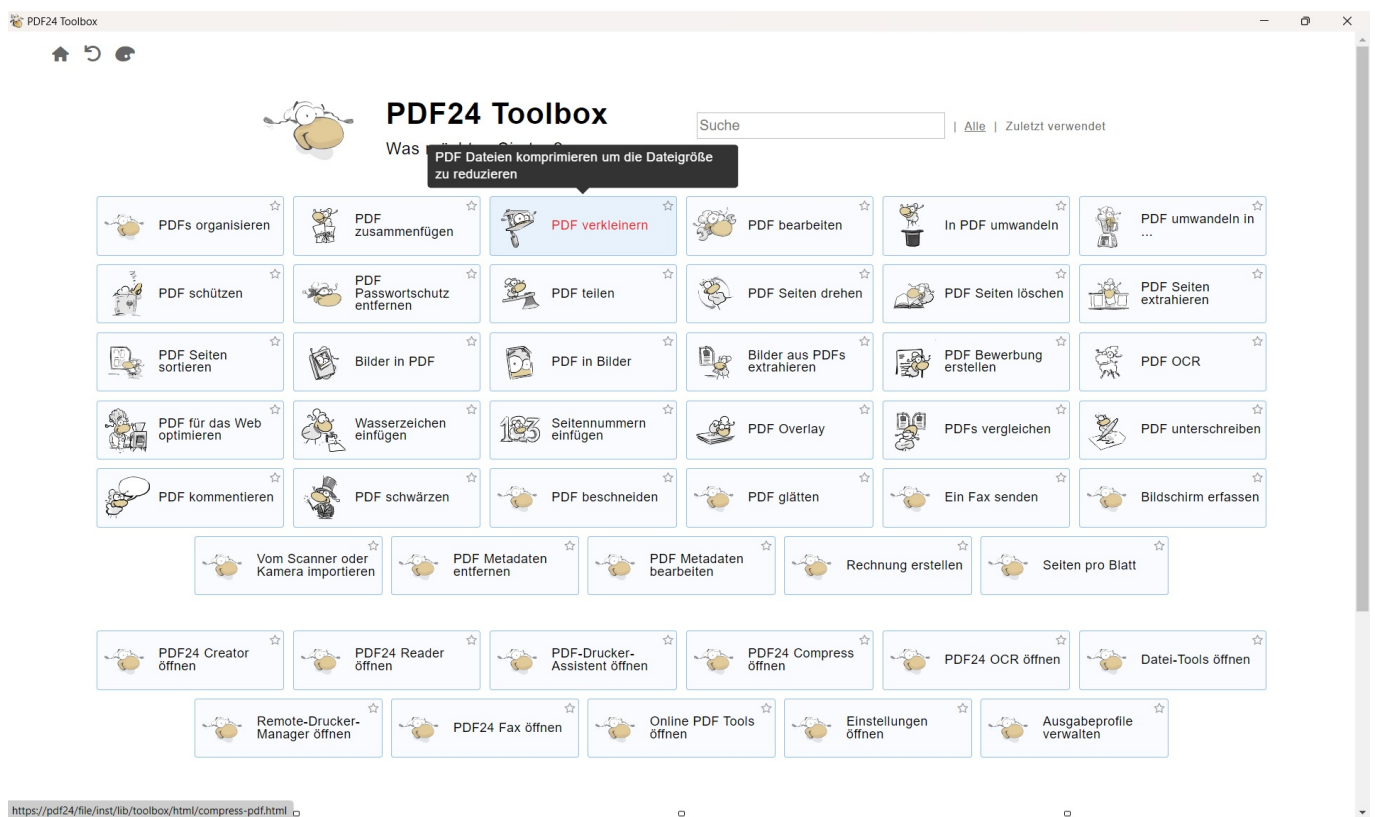


Computing

Wie kann ich eine PDF-Datei mit dem PDF24 Creator komprimieren?

- Um ein **Dokument** mit der Endung **.pdf** mit dem PDF24 Creator zu **verkleinern**, gehen Sie wie unten beschrieben vor.
- Laden Sie sich das Programm PDF24 Creator auf Ihren **PC** herunter (Link: <https://tools.pdf24.org/de/creator> - für die Inhalte des Links und den Einsatz des **Tools** übernehme ich keine Haftung!).
- **Installieren** Sie PDF24 Creator entsprechend den Anweisungen auf dem Bildschirm auf Ihrem PC.
- **Öffnen** Sie PDF24-App auf Ihrem PC (es öffnet sich die PDF24 Toolbox).
- **Wählen** Sie die Schaltfläche PDF verkleinern.



- Es **öffnet** sich der Bereich PDF verkleinern.

Computing





PDF verkleinern

PDF Dateien komprimieren um die Dateigröße zu reduzieren

Dateien wählen

... oder Dateien hier ablegen

Dieses Tool und auch alle anderen vom PDF24 Creator arbeiten offline. Alle Dateien bleiben auf Ihrem PC.





PDF24 ist einfach zu bedienen

PDF24 macht PDF Tools so einfach und schnell wie möglich. Alle Werkzeuge können intuitiv verwendet werden. Auf diese Weise hilft PDF24, Zeit und Geld zu sparen.



PDF24 ist kostenlos

PDF24 ist auch für Unternehmen kostenlos. Viele Unternehmen verwenden unser MSI-Installationsprogramm, um die Software zu verteilen. Sie können den PDF24 Creator auch in Ihrem Unternehmen verwenden.





Sicherheit ist garantiert

Diese PDF24-App und auch alle anderen Apps funktionieren lokal auf Ihrem PC. Ihre Dateien verbleiben auf Ihrem Computer. Die Sicherheit Ihrer Dateien ist daher garantiert.

[» Über PDF24 Creator](#) [» Auf Updates prüfen](#) [» Einstellungen](#)


- Klicken Sie auf den Button **Dateien wählen** und **wählen** Sie aus dem Windows-Explorer die PDF-Datei aus, die Sie komprimieren möchten.
- Hier können Sie für die komprimierte Datei noch die Werte für DPI, Bildqualität und Farbe **einstellen** (die Standard-Einstellungen mit 150, 75 und Nicht ändern sind eine gute Wahl).







PDF verkleinern

PDF Dateien komprimieren um die Dateigröße zu reduzieren



Test.pdf






DPI: Bildqualität: Farbe:

Verkleinern




PDF24 ist einfach zu bedienen

PDF24 macht PDF Tools so einfach und schnell wie möglich. Alle Werkzeuge können intuitiv verwendet werden. Auf diese Weise hilft PDF24, Zeit und Geld zu sparen.



PDF24 ist kostenlos

PDF24 ist auch für Unternehmen kostenlos. Viele Unternehmen verwenden unser MSI-Installationsprogramm, um die Software zu verteilen. Sie können den PDF24 Creator auch in Ihrem Unternehmen verwenden.



Sicherheit ist garantiert

Diese PDF24-App und auch alle anderen Apps funktionieren lokal auf Ihrem PC. Ihre Dateien verbleiben auf Ihrem Computer. Die Sicherheit Ihrer Dateien ist daher garantiert.

[» Über PDF24 Creator](#) [» Auf Updates prüfen](#) [» Einstellungen](#)

- **Klicken** Sie auf den **Verkleinern**-Button.

Seite 2 / 3

(c) 2024 Christian Steiner <steiner-christian@outlook.de> | 2024-05-29 12:55

URL: https://www.derinternetfinder.de/content/1/1814/de/wie-kann-ich-eine-pdf_datei-mit-dem-pdf24-creator-komprimieren.html

Computing

- Der Vorgang zum Verkleinern der Datei wird dabei **lokal** ausgeführt, die PDF-Datei wird dazu also nicht in die **Cloud** geladen.
- Es öffnet sich ein neues Fenster, in welchem Sie sich über den blauen **Speichern**-Button das komprimierte Dokument **herunterladen** und auf Ihrem PC **speichern** können.



Eindeutige ID: #2817

Verfasser:

Letzte Änderung: 2023-07-05 07:57